

CONTÁBIL / FISCAL SPED – COMPOSIÇÃO DE VALORES EGREPSVL


✧ **Explicação:** Relatório apresenta a composição dos valores dos impostos, detalhando os valores individuais por produto comparado com o valor total dos impostos das notas de entrada/saída.

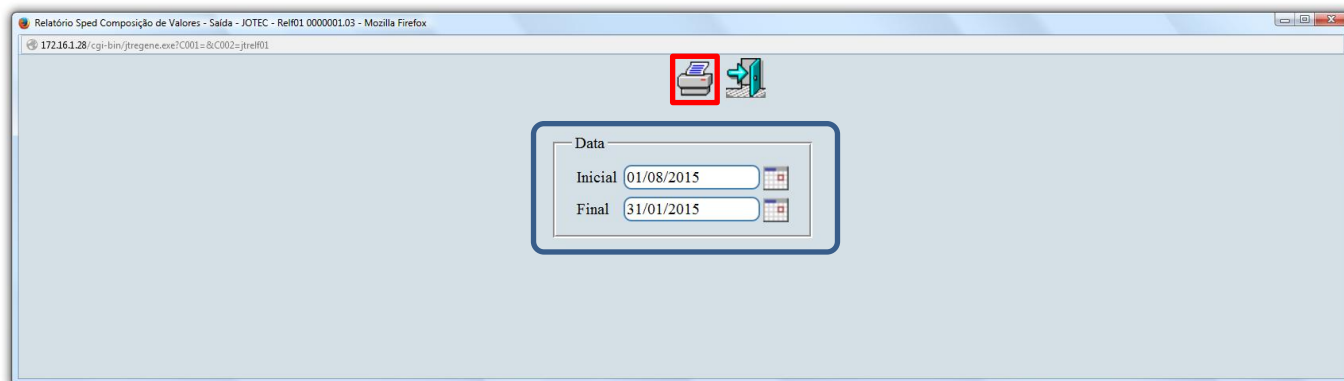
➤ Para realizar a emissão deste relatório acesse o módulo: *Estatísticas e Gráficos*.



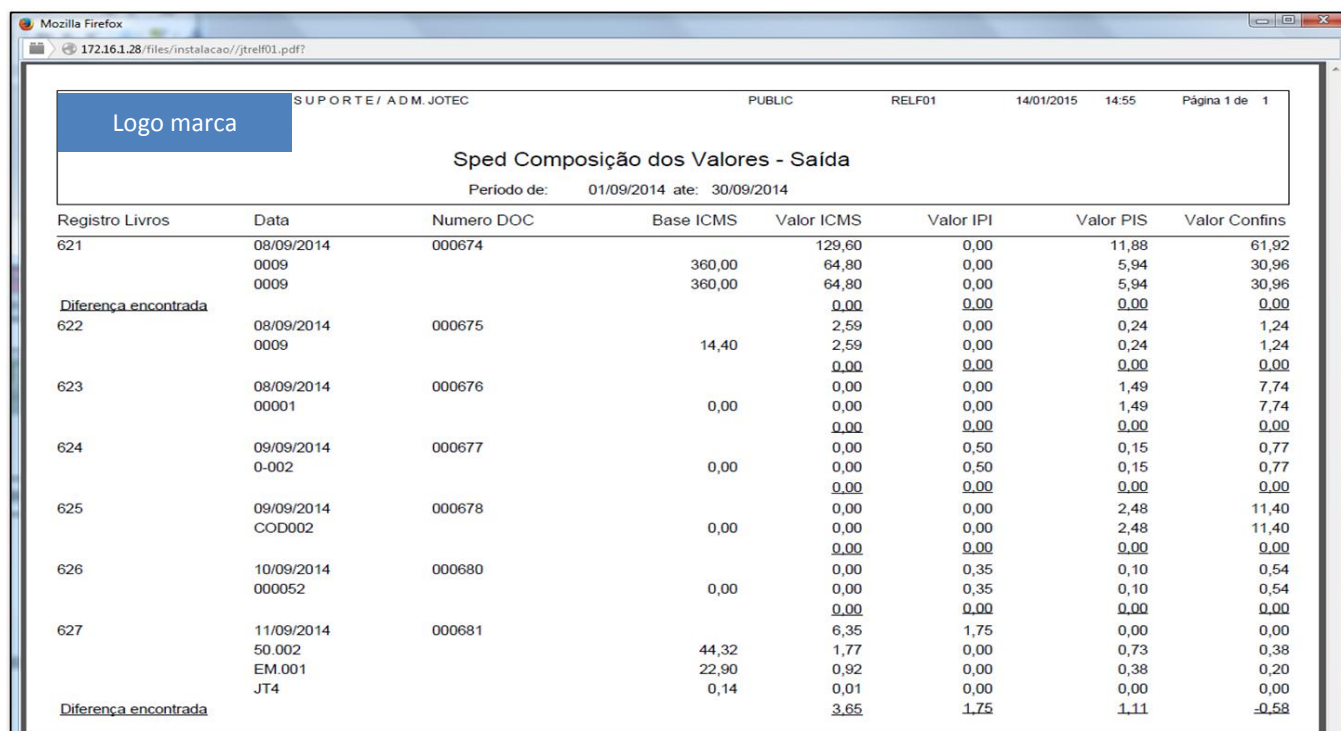
➤ Em seguida acesse: *Contábil / Fiscal > Relf01 – Sped Composição de Valores – Saída*, para gerar o relatório referente aos impostos das notas fiscais de saída, ou acesse: *Relf02 – Sped Composição de Valores – Entrada*, para gerar o relatório referente aos impostos das notas fiscais de entrada.



 **(Relf01) Sped Composição de Valores – Saída:** Neste relatório será demonstrada a composição dos valores dos impostos (**ICMS / IPI / PIS / COFINS**), detalhando os valores individuais dos impostos por produto, comparando com o valor total dos impostos das notas de saídas. Para gerar o relatório informe a data inicial e final referente ao período a ser consultado e clique no ícone do relatório.



➤ Será aberto o relatório em PDF conforme abaixo:



Registro Livros	Data	Numero DOC	Base ICMS	Valor ICMS	Valor IPI	Valor PIS	Valor Confins
621	08/09/2014	000674		129,60	0,00	11,88	61,92
	0009		360,00	64,80	0,00	5,94	30,96
	0009		360,00	64,80	0,00	5,94	30,96
Diferença encontrada				0,00	0,00	0,00	0,00
622	08/09/2014	000675		2,59	0,00	0,24	1,24
	0009		14,40	2,59	0,00	0,24	1,24
				0,00	0,00	0,00	0,00
623	08/09/2014	000676		0,00	0,00	1,49	7,74
	00001		0,00	0,00	0,00	1,49	7,74
				0,00	0,00	0,00	0,00
624	09/09/2014	000677		0,00	0,50	0,15	0,77
	0-002		0,00	0,00	0,50	0,15	0,77
				0,00	0,00	0,00	0,00
625	09/09/2014	000678		0,00	0,00	2,48	11,40
	COD002		0,00	0,00	0,00	2,48	11,40
				0,00	0,00	0,00	0,00
626	10/09/2014	000680		0,00	0,35	0,10	0,54
	000052		0,00	0,00	0,35	0,10	0,54
				0,00	0,00	0,00	0,00
627	11/09/2014	000681		6,35	1,75	0,00	0,00
	50.002		44,32	1,77	0,00	0,73	0,38
	EM.001		22,90	0,92	0,00	0,38	0,20
	JT4		0,14	0,01	0,00	0,00	0,00
Diferença encontrada				3,65	1,75	1,11	-0,58

(Relf02) Sped Composição de Valores – Entrada: Neste relatório será demonstrada a composição dos valores dos impostos (**ICMS / IPI / PIS / COFINS**), detalhando os valores individuais dos impostos por produto, comparando com o valor total dos impostos das notas de entradas. Para gerar o relatório informe a data inicial e final referente ao período a ser consultado e clique no ícone do relatório.

➤ Será aberto o relatório em PDF conforme abaixo:

Registro Livros	Data	Numero DOC	Base ICMS	Valor ICMS	Valor IPI	Valor PIS	Valor Confins
280	16/11/2014	0000001234		6,00	0,00	0,00	0,00
	00001		0,00	0,00	218,92	0,00	0,00
	0-002		530,93	95,57	25,28	8,76	45,66
Diferença encontrada				-89,57	-244,20	8,76	-45,66
284	14/11/2014	0000087841		128,70	65,00	11,80	61,49
	PROD EXEMP		715,00	128,70	65,00	11,80	61,49
				0,00	0,00	0,00	0,00
285	14/11/2014	0000074774		0,73	5,80	1,05	5,49
	PROD EXEMP		58,00	0,73	5,80	1,05	5,49
				0,00	0,00	0,00	0,00
286	21/11/2014	0000000123		0,00	0,00	1,65	8,60
	0000272		1,00	0,18	0,00	0,00	0,00
	00001		128,00	15,36	5,70	2,50	3,60
	BKL2T-001		4.200,00	756,00	200,00	69,30	361,20
	001		0,00	0,00	0,00	1,65	8,60
	0000272		0,00	0,00	0,50	0,00	0,00
Diferença encontrada				-771,54	-206,20	71,80	-364,80
287	25/11/2014	0000000527		10,35	7,50	0,95	4,95
	0010		57,50	10,35	7,50	0,95	4,95
				0,00	0,00	0,00	0,00

Para maiores informações
consulte o:



Suporte Eletrônico.